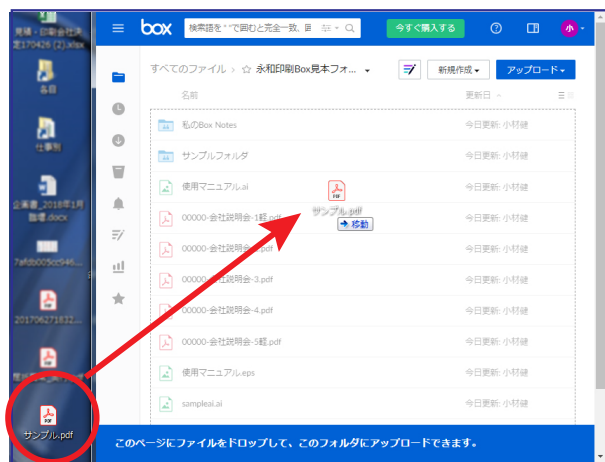
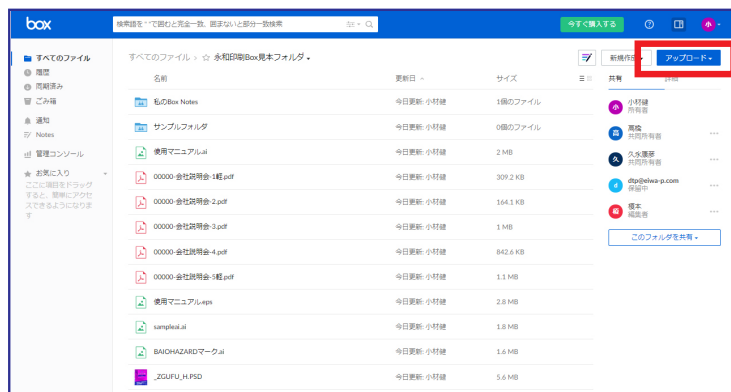


Box 使用マニュアル 2（基本編）

利用開始 編で Box の利用準備ができた方は、Box ではどのようなことができるのか、使い勝手はどうかを実際に作業してみてください。

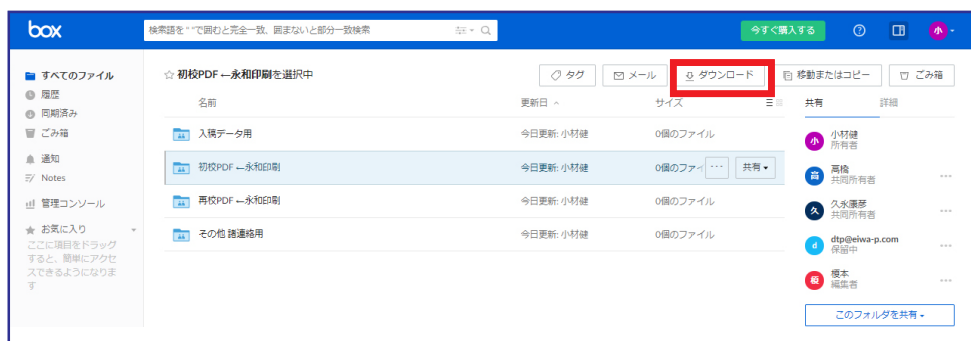
Try 1 ファイルのアップロードを試してみてください。主な方法は 2 つあります。

- ①「アップロード」をクリックして、ファイル（フォルダ）を選択→開く
- ②アップロードするファイルをフォルダにドラッグ



Try 2 ファイルのダウンロードを試してみてください。主な方法は 2 つあります。

- ①ファイル（フォルダ）を選択し、「ダウンロード」をクリック（右クリックから選択も可）



- ②ファイル（フォルダ）をクリックし、プレビュー画面で「ダウンロード」をクリック



Point

アップロードできるファイルのサイズは通常は 250MB ですが、永和印刷から招待されたコラボレーターは最大 5GB。保存可能容量は、個人無料版は 10GB ですが、永和印刷から招待されたコラボレーターとの共有ファイルは無制限です。Dropbox の無料版は 2GB で、ユーザー両者にカウントされてしまうので、容量の違いはかなり感じるはず。

プレビュー等、Box のさらなる活用には、
Box 使用マニュアル 3（活用編）をご覧ください